



Iceland
Liechtenstein
Norway grants

Duomenų mainų svetainė (DMS)

Norway
grants

*skirta projektų, įgyvendinamų pagal 2014–2021 metų Europos ekonominės erdvės
ir Norvegijos finansinių mechanizmų programas, duomenų mainams*



Paraiškos ar koncepcijos rengimas

DMS naudotojas prisijungęs prie DMS gali:

- 1) matydamas aktyvių (galiojantį) kvietimą teikti koncepcijas kurti, pildyti ir teikti koncepciją spausdamas **KURTI KONCEPCIJĄ**
- 2) matydamas aktyvių (galiojantį) kvietimą teikti paraiškas kurti, pildyti ir teikti paraišką spausdamas **KURTI PARAIŠKĄ**
- 3) gavęs kvietimą teikti tiesioginio finansavimo paraišką pildyti ir teikti tiesioginio finansavimo paraišką eidamas į planuojamo projekto duomenis (spausdamas ant projekto pavadinimo)

Koncepcijos rengimas (konkursinio kvietimo atveju)

Norėdamas kurti koncepciją konkursiniam kvietimui, DMS naudotojas spaudžia lauką **KURTI KONCEPCIJĄ** ir pradeda koncepcijos kūrimą

^ NAUJIENOS

2020-03-19 Paskelbtas kvietimas teikti paraiškas kelionių išlaidoms kompensuoti

2020-03-19 Paskelbtas naujas kvietimas teikti paraiškas

^ PROJEKTAI

Kvietimo pavadinimas	Projekto kodas	Projekto pavadinimas	Projekto biudžetas, EUR	Projekto etapas	Projekto etapo pradžios data
	LT11-1-CPVA-TF-001	Pavyzdinis tiesioginio finansav	1 000 000,00	Planuojamas	2020-03-20
	LT03-1-SAM-TF-001	Jaunimui palankios sveikatos p	221 775,00	Vykdomas	2020-01-20

^ AKTYVŪS KVIETIMAI

Paskelbimo data	Kvietimo numeris ir pavadinimas	
2020-02-26	LT04-1-KM-K01 2014–2021 m. Eu	
2020-03-01	LT11-1-CPVA-K01 Kvietimas teikti paraiškas 1 etapo konkurse	2020-06-30 17:15
2020-03-01	LT11-1-CPVA-K02 Pavyzdinės programso 2 etapų konkursas	2020-05-05 15:25

Naujas projektas

Pavadinimas*

0 / 250

Kvietimo numeris*

LT11-1-CPVA-K01

ATŠAUKTI

KURTI

KURTI PARAIŠKĄ

KURTI PARAIŠKĄ

KURTI KONCEPCIJĄ

Eilutės per puslapį 25 1-3 iš 3

Kvietimo nuorodoje paspaudus **KURTI KONCEPCIJĄ**, atidaroma projekto, kuriam kuriama koncepcija, registracijos forma, kurioje nurodomas projekto pavadinimas (vėliau pavadinimą galima bus redaguoti) su iš anksto nurodytu (pagal pasirinkto kvietimo duomenis) Kvietimo numeriu.

Norint patvirtinti projekto sukūrimą spaudžiama **KURTI**, atsisakius kurti projektą spaudžiama **ATŠAUKTI**

PROJEKTAS

Koncepcija

Naudotojai

Pranešimai

Rinkmenos

Projekto kodas

Projekto pavadinimas

Vykdytojo kodas

Vykdytojo pavadinimas

Projekto etapas

Ruošiamas

Etapo data ir laikas

2020-04-28 12:21

Aktyvios paslaugos

Objektas

Objekto būseną

Objekto būsenos data

Koncepcija

Ruošiama

2020-04-28

Pranešimai

Pavadinimas

Objektas

Siuntimo/Gavimo data

Būsena

Liko 24 d.d. pateikti projekto koncepciją

Koncepcija

2020-04-28 12:21

Gautas

Kontaktiniai asmenys

Vardas ir pavardė


Institucija

Atsakingo asmens vaidmuo

Telefonas

El. paštas

Nėra duomenų

Paspaudus **KURTI**, atliekamas projekto, kuriam bus teikiama koncepcija, sukūrimas, projekto informaciją nuo šiol rasite skiltyje **PROJEKTAI**, atidaroma projekto informacija: Dalyje  pateikiama pagrindinė projekto ir projekto vykdytojo informacija (užpildoma pagal užpildomus koncepcijos duomenis) Dalyje **AKTYVIOS PASLAUGOS** matomi galimi vykdyti veiksmai (pvz. ruošti koncepciją). Dalyje **PRANEŠIMAI** matomi DMS atsiųsti pranešimai. Dalyje **KONTAKTINIAI ASMENYS** matomi programos operatoriaus darbuotojai priskirti projektui (po koncepcijos pateikimo)

PROJEKTAS

Koncepcija

Naudotojai

Pranešimai

Rinkmenos

Projekto kodas

Projekto pavadinimas

Vykdytojo kodas

Vykdytojo pavadinimas

Projekto etapas

Ruošiamas

Etapo data ir laikas

2020-04-28 12:21

Aktyvios paslaugos

Objektas

Objekto būseną

Objekto būsenos data

Koncepcija

Ruošiama

2020-04-28

Pranešimai

Pavadinimas

Objektas

Siuntimo/Gavimo data

Būsena

Liko 24 d.d. pateikti projekto koncepciją

Koncepcija

2020-04-28 12:21

Gautas

Kontaktiniai asmenys

Vardas ir pavardė

Institucija

Atsakingo asmens vaidmuo

Telefonas

El. paštas

Nėra duomenų

Dalyje **KONCEPCIJA** pateikiama koncepcijos forma pildymui. Dalyje **NAUDOTOJAI** nurodomi projektui priskirti DMS naudotojai, galimas jų duomenų redagavimas, DMS naudotojų pridėjimas ar šalinimas. Dalyje **PRANEŠIMAI** saugomi DMS išsiųsti ar gauti pranešimai. Dalyje **RINKMENOS** galima peržiūrėti, pridėti, šalinti su paraiška teikiamas rinkmenas

KONCEPCIJA

Teikiami duomenysTeikiamos rinkmenosPateikti koncepciją

Klaidų sąrašas PDF

1234511121314

KONCEPCIJOS DUOMENYS

Koncepcijos pateikimo dataKoncepcijos registracijos dataKoncepcijos kodasInstitucija

Užregistravo

Pasirenkama norint pildyti/redaguoti formos duomenisPasirenkama norint generuoti koncepcijos formą PDF arba WORD formatuPasirenkama norint atsisakyti koncepcijos rengimo ir teikimoPasirenkama norint baigti pildyti formos duomenis (prieš koncepcijos teikimą)

REDAGUOTIFORMUOTI KONCEPCIJĄANULIUOTIBAIGTI DUOMENŲ ĮVEDIMĄ

Paspaudus **KONCEPCIJA**, atidaroma koncepcijos forma (visi koncepcijos formos laukai pagal patvirtintą formą), kurią galima peržiūrėti, redaguoti, atsisiųsti (formuoti dokumentą), anuluoti (kai nusprendžiama neteikti koncepcijos) bei baigti duomenų įvedimą (kai visi privalomi koncepcijos laukai užpildyti)

KONCEPCIJA

Teikiami duomenys Teikiamos rinkmenos Pateikti koncepciją

Klaidų sąrašas PDF

1 2 3 4 5 11 12 13 14

1.INFORMACIJA APIE PROJEKTĄ

1.1 Projekto pavadinimas*
Pavyzdinė koncepcija

1.2 Programa
LT11 Pavyzdinė programa

1.3 Kvietimo numeris/Priemonė
LT11-1-CPVA-K01

1.4 Kvietimo sritis, į kurią pretenduoja pareiškėjas*
20 / 250

Spaudžiama norint atšaukti atliktus pakeitimus, **SVARBU!** suvesti duomenys nėra išsaugomi

Spaudžiama norint patikrinti, ar yra klaidų

Spaudžiama norint išsaugoti suvestą informaciją

ATŠAUKTI TIKRINTI SAUGOTI

Pasirinkus **REDAGUOTI**, atidaroma forma redagavimui, t.y. galima pildyti formą pagal paraiškos pildymo instrukciją, redaguoti jau užpildytus duomenis (redaguojami laukai žymimi spalva), atšaukti atliktus pakeitimus, tikrinti, ar nėra palikta klaidų bei saugoti užpildytus duomenis. **SVARBU!** suvesti duomenys DMS išsaugomi tik paspaudus **SAUGOTI**, todėl rekomenduojama vedant informaciją, nuolat atlikti suvestos informacijos išsaugojimus (spaudžiama **SAUGOTI**).

KONCEPCIJOS 1 LAPAS. PAGRINDINĖ INFORMACIJA APIE PROJEKTĄ

[← Projektas](#) / [Konceptija](#) / [Duomenys](#) / [Informacija apie projektą](#)

KONCEPCIJA

Teikiami duomenys

Teikiamos rinkmenos

Pateikti koncepciją

Klaidų sąrašas PDF

1

2

3

4

5

11

12

13

14

1.INFORMACIJA APIE PROJEKTĄ

1.1 Projekto pavadinimas*
Pavyzdinė koncepcija

1.2 Programa
LT11 Pavyzdinė programa

1.3 Kvietimo numeris/Priemonė
LT11-1-CPVA-K01

1.4 Kvietimo sritis, į kurią pretenduoja pareiškėjas*
20 / 250

Užpildoma automatiškai pagal kvietimo duomenis

Projekto pavadinimas užpildomas pagal projekto registracijos informaciją. REDAGUOJAMA

Užpildoma automatiškai pagal kvietimo duomenis

PASIRENKAMA iš pateikto sąrašo. Jei Kvietime nėra numatyta kvietimo sričių, pasirenkama NETAIKOMA

ATŠAUKTI

TIKRINTI

SAUGOTI

KONCEPCIJOS 2 LAPAS. INFORMACIJA APIE PAREIŠKĖJĄ (kai pareiškėjas juridinis asmuo)

KONCEPCIJA

Teikiami duomenys Teikiamos rinkmenos Pateikti koncepciją

Klaidų sąrašas

1 2 3 4 5 11 12 13 14

2.INFORMACIJA APIE PAREIŠKĖJĄ

Pareiškėjas: ☐ Fizinis ☒ Juridinis

2.1 Pareiškėjas yra: ☐ Fizinis ☒ Juridinis

2.2 Įstaigos pavadinimas:

2.3 Įstaigos kodas: UŽPILDYTI PAGAL REGISTRUS

2.4 PVM mokėtojo kodas:

2.5 Ar PVM tinkamas: Pasirenkama iš sąrašo: TAIP, NE arba DALINAI

2.6 PVM tinkamumo (netinkamumo) finansuoti pagrindimas: Pagal 2.5. pasirinkimą pateikiami argumentai. Jei pasirenkama DALINAI, nurodoma, kuri dalis tinkama

2.7 Buveinės adresas: Užpildoma pagal 2.3. duomenis. REDAGUOJAMA

2.8 Pareiškėjo el. paštas: Nurodomas oficialus el.paštas

2.9 Pareiškėjo tel. numeris: Nurodomas oficialus telefonas

Įstaigos vadovo duomenys: Nurodomi įstaigos vadovo duomenys

2.10 Vardas:

2.11 Pavardė:

2.12 Pareigos:

2.13 El. paštas:

2.14 Telefonas:

Kontaktinio asmens duomenys: Nurodomi kontaktinio asmens duomenys. **SVARBU** kontaktinis asmuo turėtų būti DMS naudotojas projekte, nes visi pranešimai siunčiami į DMS

2.15 Vardas:

2.16 Pavardė:

2.17 El. paštas:

2.18 Telefonas:

Konsultantas (konsultacinė įmonė), rengęs paraišką ☒ Netaikoma ☐ Pažymėta iš anksto, jei koncepciją rengia konsultantas, atžymima ir užpildoma informacija apie konsultantą

ATŠAUKTI TIKRINTI SAUGOTI

KONCEPCIJOS 2 LAPAS. INFORMACIJA APIE PAREIŠKĖJĄ (kai pareiškėjas fizinis asmuo)

[← Projektas](#) / [Konceptija](#) / [Duomenys](#) / [Informacija apie pareiškėją](#)

KONCEPCIJA

Teikiami duomenys Teikiamos rinkmenos Pateikti koncepciją

Klaidų sąrašas PDF

1 2 3 4 5 11 12 13 14

2.INFORMACIJA APIE PAREIŠKĖJĄ

Pareiškėjo duomenys

Pažymima, jei pareiškėjas fizinis asmuo

2.1 Pareiškėjas yra* ☒ Fizinis ☐ Juridinis

2.2 Vardas*

2.3 Pavardė*

2.4 Gimimo data*

2.5 PVM mokėtojo kodas

2.6 Ar PVM tinkamas* Pasirenkama iš sąrašo: TAIP, NE arba DALINAI

2.7 PVM tinkamumo (netinkamumo) finansuoti pagrindimas* Pagal 2.5. pasirinkimą pateikiami argumentai. Jei pasirenkama DALINAI, nurodoma, kuri dalis tinkama

2.8 Buveinės adresas* Nurodomas fizinio asmens adresas

2.9 El. paštas* Nurodomas kontaktinis el.paštas

2.10 Telefonas* Nurodomas kontaktinis telefonas 0 / 1500

Konsultantas (konsultacinė įmonė), rengęs paraišką ☒ Netaikoma Pažymėta iš anksto, jei koncepciją rengia konsultantas, atžymima ir užpildoma informacija apie konsultantą

ATŠAUKTI TIKRINTI SAUGOTI

KONCEPCIJOS 3 LAPAS. PROJEKTO PARTNERIAI

KONCEPCIJA

Teikiami duomenys Teikiamos rinkmenos Pateikti koncepciją

Klaidų sąrašas

1 2 3 4 5 11 12 13 14

3.PROJEKTO PARTNERIAI

Pažymėta iš anksto **NE**, jei projektas įgyvendinamas su partneriu (-iais) žymima **TAIP**

3.1 Ar projektas įgyvendinamas su partneriu (-iais)?*

☐ Ne ☒ Taip

Spaudžiama PRIDĖTI PARTNERĮ, norint suvesti partnerio informaciją

PRIDĖTI PARTNERĮ

Nr ↑	Pavadinimas	Valstybė	Įstaigos kodas	Užsienio subjektas
Nėra duomenų				

ATŠAUKTI

TIKRINTI

SAUGOTI

KONCEPCIJOS 3 LAPAS. Projekto partnerio (-ių) duomenų suvedimas (kai partneris Lietuvos Respublikos fizinis ar juridinis asmuo)
Užpildžius visus laukus spaudžiama **SAUGOTI** ir partnerio informacija išsaugoma Partnerių sąraše.

Pridėti partnerį

Partnerio duomenys

3.2 Ar partneris užsienio subjektas?^{*}

Ne

Taip

3.3 Partneris yra:^{*}

Fizinis

Juridinis

3.4 Įstaigos kodas^{*}

UŽPILDYTI PAGAL REGISTRUS

3.5 Valstybė^{*}

Lietuvos Respublika

3.6 Įstaigos pavadinimas^{*}

0 / 250

3.7 PVM mokėtojo kodas

3.8 Ar PVM tinkamas^{*}

Pasirenkama iš sąrašo:
TAIP, NE arba DALINAI

3.9 PVM tinkamumo (netinkamumo) finansuoti pagrindimas^{*}

Pagal 3.8. pasirinkimą pateikiami argumentai. Jei pasirinkama DALINAI, nurodoma, kuri dalis tinkama

0 / 1500

3.10 Buveinės adresas^{*}

3.11 Partnerio pasirinkimo argumentai^{*}

Pagrindžiamas projekto partnerio pasirinkimas ir jo indėlis į projektą. Nurodoma, kodėl projektas turi būti įgyvendinamas su partneriu, kokia gaunama pridėtinė vertė iš partnerio įtraukimo į projektą? Ar partneris naudosis projekto rezultatais, kaip ir kokiais?

Spaudžiama SAUGOTI, kai norima išsaugoti pateiktą informaciją. Partnerio duomenys atvaizduojami partnerių sąraše

Spaudžiama, kai norima atšaukti suvestą informaciją

ATŠAUKTI

SAUGOTI

13

Iceland
Liechtenstein
Norway grants

Norway
grants

CPVA

KONCEPCIJOS 3 LAPAS. Projekto partnerio (ių) duomenų suvedimas (kai partneris užsienio fizinis ar juridinis asmuo)

Užpildžius visus laukus spaudžiama **SAUGOTI** ir partnerio informacija išsaugoma Partnerių sąraše.

Pridėti partnerį

Partnerio duomenys

3.2 Ar partneris yra užsienio subjektas?
☐ Ne ☒ Taip

3.3 Partneris yra:
☐ Fizinis ☒ Juridinis

3.4 Įstaigos kodas*

3.5 Valstybė*

3.6 Įstaigos pavadinimas*

3.7 PVM mokėtojo kodas

3.8 Ar PVM tinkamas*

3.9 PVM tinkamumo (netinkamumo) finansuoti pagrindimas*

3.10 Buveinės adresas*

3.11 Partnerio pasirinkimo argumentai*

Pagrindžiamas projekto partnerio pasirinkimas ir jo indėlis į projektą. Nurodoma, kodėl projektas turi būti įgyvendinamas su partneriu, kokia gaunama pridėtinė vertė iš partnerio įtraukimo į projektą? Ar partneris naudosis projekto rezultatais, kaip ir kokiais?

0 / 250

0 / 1500

0

ATŠAUKTI

SAUGOTI

KONCEPCIJOS 4 LAPAS. PROJEKTO APRAŠYMAS

KONCEPCIJA

Teikiami duomenys

Teikiamos rinkmenos

Pateikti koncepciją

Klaidų sąrašas PDF



1

2

3

4

5

11

4.PROJEKTO APRAŠYMAS

4.1 Problemos identifikavimas, projekto tikslo ir uždavinių nustatymas*

Pateikiamas problemos ir projekto poreikio aprašymas, problemos aktualumą pagrindžiant statistiniais duomenimis, problemos sprendimo būdas ir jo pasirinkimo argumentai, projekto tikslas.

Pateikiamas projekto poreikio pagrindimas atsakant į tokius klausimus: kaip ir kodėl verta investuoti mechanizmų lėšas į šį projektą? (Pavyzdžiui, siekiama įsigyti naują aplinkai tinkamą įrangą; be mechanizmų finansavimo tokios įrangos nebūtų įmanoma įsigyti; nauja įranga sumažins užterštumo lygį); kokias problemas visuomenėje projektu siekiama spręsti? (pavyzdžiui, projektas skirtas agresyvaus elgesio šeimose apraiškoms mažinti) ir kt.

Nurodomi planuojant projektą svarstyti konkretūs problemos (-ų) sprendimo būdai, pateikiami argumentai, kodėl pasirinktas būtent projekte taikomas problemos sprendimo būdas.

Nurodomi projekto iškelti projekto uždaviniai, argumentuojant jų indėlį iškeltos problemos sprendimui.

Nurodomos tikslinės grupės ir jų poreikiai. Aprašoma, kaip projektas prisidės prie tikslinės grupės situacijos pagerinimo (taikoma, jei projektas skirtas konkrečioms tikslinėms grupėms).

Aprašoma projekto pridėtinė vertė.

Išskiriamos pagrindinės stipriosios projekto ypatybės, t. y., kodėl projektas yra įdomus ir patrauklus (inovatyvumas, idėjos naujumas, kūrybiškumas, nestandartinis problemos sprendimas ir pan. Lietuvos, regiono ar kitu lygiu) arba, kodėl projektas yra naudingas ir (arba) būtinas.

0 / 10000

4.2 Projekto atitikimas nustatytiems prioritetams*

Pateikiami argumentai, kaip projektas atitinka Programos ir/arba Gairių (jei taikoma) prioritetus. Jei Programoje ir/arba Gairėse nurodyti keli prioritetai, pagrindimas rašomas tik pasirinktam (-iems) prioritetui (-ams)

0 / 5000

4.3 Projekto veiklos ir laukiami rezultatai*

Nurodomos planuojamos projekto veiklos (preliminarios), aprašant, kaip veiklų įgyvendinimas prisidės prie projekto tikslų pasiekimo ir iškeltos problemos sprendimo. Nurodomi laukiami projekto rezultatai.

0 / 10000

4.4 Projekto įgyvendinimo trukmė (mėn.)*

Nurodoma planuojama projekto įgyvendinimo trukmė. Projekto įgyvendinimo trukmė skaičiuojama mėnesiais

KONCEPCIJOS 5 LAPAS. STEBĖSENOS RODIKLIAI IR TĖSTINUMAS

Projektas / Konceptcija / Duomenys / Stebėsenos rodikliai ir tėstinumas

KONCEPCIJA

Teikiami duomenys

Teikiamos rinkmenos

Pateikti koncepciją

Klaidų sąrašas PDF

1

2

3

4

5

11

12

13

14

5. STEBĖSENOS RODIKLIAI IR TĖSTINUMAS

5.1 Stebėsenos rodikliai *

Sąraše atvaizduojami visi Kvietime numatyti stebėsenos rodikliai (įskaitant ir tėstinumo rodiklius, jei tokie taikomi)

	Rodiklio pavadinimas	Matavimo vienetas	Reikšmė	Siektinos reikšmės pagrindimas	
<input type="checkbox"/>	Pavyzdinės programos stebėsenos rodiklis 1	vnt.	0		
<input type="checkbox"/>	Pavyzdinės programos stebėsenos rodiklis 2	%	0		
<input type="checkbox"/>	Pavyzdinės programos stebėsenos rodiklis	vnt.	0		
<input type="checkbox"/>	Pavyzdinio projekto stebėsenos rodiklis 4	vnt.	0		
<input type="checkbox"/>	Pavyzdinės programos stebėsenos rodiklis 5	%	0		

Norint pasirinkti ir redaguoti rodiklį, spaudžiamas pieštuko simbolis ir atidaromas stebėsenos rodiklio redagavimo langas

5.2 Projekto tvarumas (tėstinumas) ir projekto rezultatų poveikis programos sričiai*

Pateikiamas projekto tėstinumo aprašymas. Glaustai aprašoma, kaip bus užtikrintas projekto įgyvendinimo metu sukurtų produktų tėstinumas (pavyzdžiui, kas bus atsakingas už įsigytos įrangos tinkamą naudojimą, parengtos organizacijos plėtros strategijos įgyvendinimą ar sukurtos duomenų bazės panaudojimą), kaip bus užtikrinamas projekto rezultatų panaudojimas ir (arba) sklaida. Glaustai aprašoma, kaip bus užtikrintas (nurodomos konkrečios priemonės) projekto veiklų tėstinumas po projekto įgyvendinimo pabaigos (pavyzdžiui, kaip apmokytų darbuotojų žinios bus pritaikytos tolesnėje veikloje, ar kaip projekto rezultatai padės organizacijai sustiprinti savo padėtį savo veiklos sektoriuje ir pagerinti teikiamų paslaugų kokybę, prieinamumą, žinomumą, surasti naujus partnerius, rėmėjus ir pan.). Jei projektas įgyvendinamas su partneriais, nurodomas projekto rezultatų pasiskirstymas tarp projekto partnerių. Aprašoma, kaip projekto įgyvendinimas ir pasiekti projekto rezultatai prisidės prie programos tikslų siekimo, taip pat kokį poveikį darys programos sričiai

ATŠAUKTI

TIKRINTI

SAUGOTI

0 / 10000

16

Iceland
Liechtenstein
Norway grants

Norway
grants

CPVA

KONCEPCIJOS 5 LAPAS. Stebėsenos rodiklio redagavimas

Užpildžius visus laukus spaudžiama **SAUGOTI** ir rodiklio informacija išsaugoma Stebėsenos rodiklių sąrašė.

Redaguoti rodiklį

Atvaizduojamas Kvietime nurodytas stebėsenos rodiklio pavadinimas

5.3 Rodiklio pavadinimas
1 Stebėsenos rodiklis

Atvaizduojamas Kvietime nurodytas stebėsenos rodiklio matavimo vienetas

5.4 Matavimo vienetas
vnt.

Nurodoma projektu planuojama pasiekti stebėsenos rodiklio skaitinė reikšmė.

5.5 Reikšmė*

5.6 Siektinos reikšmės pagrindimas*

Pateikiami siektinos stebėsenos rodiklio reikšmės apskaičiavimo principai, kuriais remiantis galima būtų įsitikinti, kad siektina reikšmė yra reali ir bus pasiekta iki stebėsenos rodiklio pasiekimo momento. Jei taikoma, nurodomi dokumentai, patvirtinsiantys stebėsenos rodiklio pasiekimą.

0 / 2000

ATŠAUKTI

SAUGOTI

KONCEPCIJA

Teikiami duomenys Teikiamos rinkmenos Pateikti koncepciją

Klaidų sąrašas

1 2 3 4 5 11 12 13 14

11.FINANSAVIMO ŠALTINIAI

Nr	Finansavimo šaltinio pavadinimas	Suma, EUR	Procentai, %
1.	Prašomos lėšos	0,00	0,00
2.	Projekto vykdytojo ir partnerio (-ių) nuosavos lėšos	0,00	0,00
2.1.	Viešosios lėšos	0,00	0,00
2.1.1.	Valstybės biudžeto lėšos	0,00	0,00
2.1.2.	Savivaldybės biudžeto lėšos	0,00	0,00
2.1.3.	Kiti valstybės lėšų šaltiniai (pavyzdžiui, Užimtumo fondo, valstybės įmonių lėšos ir kt.)	0,00	0,00
2.2.	Privačios lėšos	0,00	0,00
2.2.1.	Nuosavos lėšos	0,00	0,00
2.2.2.	Kiti lėšų šaltiniai	0,00	0,00
3.	Iš viso, EUR	0,00	

ATŠAUKTI TIKRINTI SAUGOTI

KONCEPCIJOS 12 LAPAS. PROJEKTO ATITIKTIS HORIZONTALIESIEMS PRINCIPAMS

[← Projektas](#) / [Konceptcija](#) / [Duomenys](#) / [Principai](#)

KONCEPCIJA

Teikiami duomenys

Teikiamos rinkmenos

Pateikti koncepciją

Klaidų sąrašas PDF

1

2

3

4

5

11

12

13

14

12.PROJEKTO ATITIKTIS HORIZONTALIESIEMS PRINCIPAMS

12.1 Projekto įgyvendinimo metu bus užtikrintas horizontaliųjų principų laikymasis ☒

Projekto įgyvendinimo metu bus aktyviai prisidedama prie šių horizontaliųjų principų įgyvendinimo:

Nr	Principas	Pagrindimas, kaip projektas (jo veiklos) prisideda prie principo įgyvendinimo
Nėra duomenų		

Pažymėta iš anksto. Žymėjimas patvirtina, kad projekto įgyvendinimo metu užtikrinamas horizontaliųjų principų laikymasis. Atkreiptinas dėmesys, kad projektas privalo užtikrinti horizontaliųjų principų laikymąsi. Jei pareiškėjas nesutinka su nurodytu įsipareigojimu (nuima žymėjimą), koncepcija negali būti teikiama, kaip neatitinkanti finansavimo reikalavimų

KONCEPCIJOS 13 LAPAS. PROJEKTO SANTRAUKA

[← Projektas](#) / [Konceptcija](#) / [Duomenys](#) / [Santrauka](#)

KONCEPCIJA

Teikiami duomenys

Teikiamos rinkmenos

Pateikti koncepciją

Klaidų sąrašas PDF

1

2

3

4

5

11

12

13

14

13.PROJEKTO SANTRAUKA

13.1 Trumpas projekto aprašymas (lietuvių k.)

Pateikiamas trumpas projekto aprašymas. Projekto aprašyme turėtų būti atsakoma į klausimus: kodėl projektas reikalingas (apibūdinkite dabartines problemas / iššūkius; jei reikia, nurodykite platesnius viešuosius planus ar prioritetus). Koks yra projekto tikslas? Aprašykite, kokios pagrindinės veiklos bus vykdomos projekto įgyvendinimo metu. Ko tikimasi pasiekti įgyvendinus projektą (aprašykite projekto rezultatus)? Kaip projektas sprendžia identifikuotas problemas / iššūkius? Kam projektas yra naudingas (tikslinės grupės)? Jei projektas yra įgyvendinamas su partneriu (-iais), aprašykite, koks yra partnerio (-ių) vaidmuo.

13.2 Trumpas projekto aprašymas (anglų k.)

PILDOMA ANGLŲ KALBA! Nurodomas paraiškos pavadinimas ir pateikiamas trumpas projekto aprašymas. Projekto aprašyme turėtų būti atsakoma į klausimus: kodėl projektas reikalingas (apibūdinkite dabartines problemas / iššūkius; jei reikia, nurodykite platesnius viešuosius planus ar prioritetus). Koks yra projekto tikslas? Aprašykite, kokios pagrindinės veiklos bus vykdomos projekto įgyvendinimo metu. Ko tikimasi pasiekti įgyvendinus projektą (aprašykite projekto rezultatus)? Kaip projektas sprendžia identifikuotas problemas / iššūkius? Kam projektas yra naudingas (tikslinės grupės)? Jei projektas yra įgyvendinamas su partneriu (-iais), aprašykite, koks (-ie) yra partnerio (-ių) vaidmuo.

KONCEPCIJOS 14 LAPAS. PAREIŠKĖJO IR PARTNERIO (-Ų) DEKLARACIJA

[← Projektas](#) / [Konceptcija](#) / [Duomenys](#) / [Deklaracija](#)

KONCEPCIJA

Teikiami duomenys

Teikiamos rinkmenos

Pateikti koncepciją

Klaidų sąrašas PDF

121314

PAREIŠKĖJO IR PARTNERIO (-Ų) DEKLARACIJA

Pareiškėjo ir partnerio (-ų) deklaracija, kurioje nurodomi įsipareigojimai ir patvirtinimai, kurie priimami ir patvirtinami pateikiant koncepciją.
SVARBU! Atskirai pasirašyti deklaracijos nėra reikalaujama, deklaracijos įsipareigojimai ir patvirtinimai priimami pateikiant koncepciją.

Vardenis Pavardenis

(pareiškėjo pavadinimas)

(data)

Užpildoma automatiškai pagal koncepcijos 2 lapę nurodytus duomenis

Užpildoma automatiškai pagal koncepcijos pateikimo datą

Aš, Vardenis Pavardenis, patvirtinu, kad:
(vardas ir pavardė)

1. šioje paraiškoje ir prie jos pridedamuose dokumentuose pateikta informacija, mano žiniomis ir įsitikinimu, yra teisinga;

2. prašomas finansavimas yra minimali projektui įgyvendinti reikalinga lėšų suma;

3. man arba mano atstovaujamam pareiškėjui ir partneriui (-iams) nėra taikomas apribojimas gauti finansavimą dėl to, kad per sprendime dėl lėšų grąžinimo nustatytą terminą lėšos nebuvo grąžintos arba grąžinta tik dalis lėšų (ši nuostata netaikoma įstaigoms, kurių veikla finansuojama iš Lietuvos Respublikos valstybės ar užsienio valstybės ir (arba) savivaldybių biudžetų ir (arba) valstybės pinigų fondų);

4. teikdamas (-a), būdamas (-i) partneriu (-iais) teikiant paraišką 2014–2021 m. Europos ekonominės erdvės ar Norvegijos finansinių mechanizmų (toliau – mechanizmai) lėšoms gauti nepažeidžiau gero valdymo, darnaus vystymosi, lyčių lygybės ir nediskriminavimo principus reglamentuojančių Lietuvos Respublikos, Europos Sąjungos teisės aktų;

5. mano atstovaujamam pareiškėjui ir partneriui (-iams) nėra iškelta byla dėl bankroto ar restruktūrizavimo, jis (jie) nėra likviduojamas (-i), nėra priimtas kreditorių susirinkimo nutarimas bankroto procedūras vykdyti ne teismo tvarka (ši nuostata netaikoma biudžetinėms įstaigoms); man, kaip fiziniam asmeniui, partnerio (-ių) vadovui, kaip fiziniam asmeniui, arba mano atstovaujamam pareiškėjui ir (arba) partneriui (-iams) kuris (-ie) yra fizinis (-iai) asmuo (-ys), nėra iškelta byla dėl bankroto;

6. mano atstovaujamam pareiškėjui, partneriui (-iams) nėra pradėtas ikiteisminis tyrimas dėl ūkinės ir (arba) ekonominės veiklos (ši nuostata netaikoma biudžetinėms įstaigoms); man, kaip fiziniam asmeniui, partnerio (-ių) vadovui, kaip fiziniam asmeniui, arba mano atstovaujamam pareiškėjui ir (arba) partneriui (-iams) kuris (-ie) yra fizinis (-iai) asmuo (-ys) nėra pradėtas ikiteisminis tyrimas dėl ūkinės ir (arba) ekonominės veiklos;

7. aš arba mano atstovaujamas pareiškėjas ir partneris (-iai) neturiu (neturi) su mokesčių ir socialinio draudimo įmokų mokėjimu susijusių skolų pagal Lietuvos Respublikos teisės aktus arba, jei pareiškėjas ir (arba) partneris (-iai) yra užsienyje įregistruotas juridinis asmuo arba užsienio pilietis, pagal

21

Iceland
Liechtenstein
Norway grants

Norway
grants

CPVA

KONCEPCIJA

Teikiami duomenys Teikiamos rinkmenos Pateikti koncepciją

Klaidų sąrašas PDF

Kritinės klaidos

3. Partneriai > Trūksta projekto partnerių!

5. Rodikliai > Nepasirinktas nė vienas rodiklis!

11. Finansavimas > FINANSAVIMO ŠALTINIAI nerasta duomenų!

13. Projekto aprašymas > Aprašymas (lietuvių k.) > ["Privalomas laukas."]

1 2 3 4 5 11 12 13 14

3.PROJEKTO PARTNERIAI

3.1 Ar projektas įgyvendinamas su partneriu (-iais)?*

Ne Taip

PRIDĖTI PARTNERĮ

Nr ↑	Pavadinimas	Valstybė	Įstaigos kodas	Užsienio subjektas
Nėra duomenų				

ATŠAUKTI TIKRINTI SAUGOTI

Bet kuriuo koncepcijos pildymo momentu, pasirinkus **TIKRINTI**, sistema atlieka paraiškos pildymo klaidų patikrinimą ir suformuoja **Klaidų sąrašą**. Puslapio viršuje esančiame lauke atvaizduojamos pirmos klaidos, jei klaidų yra daugiau, jos matomos naudojantis slinkties juosta. **Klaidų sąrašas** taip pat gali būti suformuojamas atskiru dokumentu pasirinkus prie **Klaidų sąrašo** esantį ženklą PDF

Klaidų sąrašas PDF

Kritinės klaidos

- [3. Partneriai](#) > Trūksta projekto partnerių!
- [5. Rodikliai](#) > Nepasirinktas nė vienas rodiklis!
- [11. Finansavimas](#) > FINANSAVIMO ŠALTINIAI nerasta duomenų!
- [13. Projekto aprašymas](#) > Aprašymas (lietuvių k.) > ["Privalomas laukas."]

3.PROJEKTO PARTNERIAI

3.1 Ar projektas įgyvendinamas su partneriu (-iais)?*

☐ Ne ☒ Taip

PRIDĖTI PARTNERĮ

Nr ↑	Pavadinimas	Valstybė	Įstaigos kodas	Užsienio subjektas
Nėra duomenų				

ATŠAUKTI TIKRINTI SAUGOTI

Užpildžius koncepcijos duomenis, būtina juos **SAUGOTI**, kad informacija būtų išsaugoma DMS. Paraiška gali būti saugoma ir redaguojama iki koncepcijos pateikimo ir koncepcijų teikimo termino pabaigos nurodytos kvietimo informacijoje. Iki koncepcijos pateikimo programos operatorius nemato ir nevertina koncepcijos duomenų.

Koncepcijos teikimas

DMS naudotojas prisijungęs prie DMS ir užpildęs koncepcijos duomenis gali pateikti koncepciją savo atstovaujamos institucijos ar organizacijos vardu

BAIGTI DUOMENŲ ĮVEDIMĄ

KONCEPCIJA

Teikiami duomenys Teikiamos rinkmenos Pateikti koncepciją

Klaidų sąrašas PDF

1 2 3 4 5 11 12 13 14

PAREIŠKĖJO IR PARTNERIO (-Ų) DEKLARACIJA

Vardenis Pavardenis

(pareiškėjo pavadinimas)

(data)

Aš, Vardenis Pavardenis, patvirtinu, kad:
(vardas ir pavardė)

1. šioje paraiškoje ir prie jos pridedamuose dokumentuose pateikta informacija, mano žiniomis ir įsitikinimu, yra teisinga;
2. prašomas finansavimas yra minimali projektui įgyvendinti reikalinga lėšų suma;
3. man arba mano atstovaujamam pareiškėjui ir partneriui (-iams) nėra taikomas apribojimas gauti finansavimą dėl to, kad per sprendime dėl lėšų grąžinimo nustatytą terminą lėšos nebuvo grąžintos arba grąžinta tik dalis lėšų (ši nuostata netaikoma įstaigoms, kurių veikla finansuojama iš Lietuvos Respublikos valstybės ar užsienio valstybės ir (arba) savivaldybių biudžetų ir (arba) valstybės pinigų fondų);
4. teikdamas (-a), būdamas (-i) partneriu (-iais) teikiant paraišką 2014–2021 m. Europos ekonominės erdvės ar Norvegijos finansinių mechanizmų (toliau – mechanizmai) lėšoms gauti nepažeidžiau gero valdymo, darnaus vystymosi, lyčių lygybės ir nediskriminavimo principus reglamentuojančių Lietuvos Respublikos, Europos Sąjungos teisės aktų;
5. mano atstovaujamam pareiškėjui ir partneriui (-iams) nėra iškelta byla dėl bankroto ar restruktūrizavimo, jis (jie) nėra likviduojamas (-i), nėra priimtas kreditorių susirinkimo nutarimas bankroto procedūras vykdyti ne teismo tvarka, mano atstovaujamam pareiškėjui ir (arba) partneriui (-iams) kuris (-ie) yra fizinis (-iai) asmuo (-ys), nėra iškelta byla dėl bankroto; mano atstovaujamam pareiškėjui ir partneriui (-iams) nėra pradėtas ikiteisminis tyrimas dėl ūkinės ir (arba) ekonominės veiklos (ši nuostata netaikoma biudžetinėms įstaigoms); man, kaip fiziniam asmeniui, partnerio (-ių) vadovui, nėra pradėtas ikiteisminis tyrimas dėl ūkinės ir (arba) ekonominės veiklos;

Pasirenkama norint pildyti/redaguoti formos duomenis

Pasirenkama norint generuoti koncepcijos formą PDF arba WORD formatu

Pasirenkama norint atsisakyti koncepcijos rengimo ir teikimo

Pasirenkama norint baigti pildyti formos duomenis (prieš koncepcijos teikimą)

REDAGUOTI

FORMUOTI KONCEPCIJĄ

ANULIUOTI

BAIGTI DUOMENŲ ĮVEDIMĄ

Išsaugojus koncepcijos duomenis ir norint teikti koncepciją pasirenkama **BAIGTI DUOMENŲ ĮVEDIMĄ** ir patvirtinama, kad duomenų vedimas baigtas bei ruošiamasi pateikti Koncepciją. Sistema atlieka klaidų patikrinimą ir koncepciją leidžiama teikti tik nenustačius kritinių (**raudonai žymimų**) klaidų.

TEIKIAMOS RINKMENOS

Projekto / Konceptija / Rinkmenos

KONCEPCIJA

Teikiami duomenys Teikiamos rinkmenos Pateikti koncepciją

Spauskite arba įtempkite rinkmenas

Įkėlimo data	Rinkmenos objektas	Rinkmenos tipas	Pavadinimas	Rinkmena	Dydis	Įkėlė	Aprašymas
Nėra duomenų							

Eilutės per puslapį 25

0.92Mb truksta priedu_GP (002).docx

Objektas
Konceptija

Rinkmenos tipas*
Konceptijos dokumentas

Pavadinimas*
Konceptijos priedas

Aprašymas


19 / 100 0 / 200

ĮKELTI

Nurodomas rinkmenos pavadinimas. Pavadinimas nurodomas pagal įkeliamo dokumento pavadinimą, tačiau gali būti redaguojamas

Gali būti pateikiamas dokumento aprašymas

Spaudžiama norint įkelti rinkmeną prie koncepcijos duomenų

Pasirinkus **TEIKIAMOS RINKMENOS** yra galimybė prie koncepcijos pridėti įvairaus formato (*word, pdf, jpg, excel, adoc, ...*) dokumentus. Išsaugotus kompiuteryje dokumentus galima įtempti arba įkelti pasirinkus . Įkėlus arba įtempus dokumentus atidaroma rinkmenos duomenų lentelė, kurioje nurodomas dokumento pavadinimas (pirminis pavadinimas užpildomas pagal dokumento pavadinimą), aprašymas (neprivalomas). Norint įkelti dokumentą spaudžiama **ĮKELTI**.

TEIKIAMOS RINKMENOS


[← Projektas](#) / [Konceptija](#) / Rinkmenos

KONCEPCIJA

Teikiami duomenys

Teikiamos rinkmenos

Pateikti koncepciją



Spauskite arba įtempkite rinkmenas

Įkėlimo data	Rinkmenos objektas	Rinkmenos tipas	Pavadinimas	Rinkmena	Dydis	Įkėlė	Aprašymas
2020-04-28 17:57:56	Konceptija	Konceptijos dokumentas	Konceptijos priedas	Duomenys.docx	828 kb	DMS naudotojas	Papildomi dokumentai

Eilutės per puslapį 25 1-1 iš 1

Rinkmena pridėta sėkmingai!

Dalyje **TEIKIAMOS RINKMENOS** rodomos visos prie koncepcijos įkeltos rinkmenos. Iki koncepcijos pateikimo galima redaguoti rinkmenos duomenis, atsisiųsti rinkmeną arba šalinti rinkmeną.

PATEIKTI KONCEPCIJĄ

KONCEPCIJA

Teikiami duomenys Teikiamos rinkmenos **Pateikti koncepciją**

Pateikti koncepciją

Pranešimo numeris DMS0000000000032	Peržiūros data
Pranešimo objektas Koncepcija	Peržiūrėjęs asmuo
Pranešimo pavadinimas Pranešimas apie pateiktą projekto koncepciją	Išsiųstas/Gautas
	Siuntėjas DMS naudotojas

Pranešimas:

Sveiki,
Teikiame parengtą projekto koncepciją (žr. pridedamus dokumentus).

Įkėlimo data	Rinkmenos objektas	Rinkmenos tipas	Pavadinimas	Rinkmena	Dydis	Įkėlė	Aprašymas
2020-04-28 17:57:56	Koncepcija	Koncepcijos dokumentas	Koncepcijos priedas	Duomenys.docx	828 kb	DMS naudotojas	Papildomi dokumentai

Ellutės per puslapį

25

1-1 iš 1

< >

Spaudžiama norint įkelti pateikti koncepciją

PATEIKTI



Baigus koncepcijos duomenų suvedimą ir pridėjus teikiamas rinkmenas einama į **PATEIKTI KONCEPCIJĄ**, šioje dalyje rodomas kartu su koncepcija siunčiamas pranešimas bei prie koncepcijos pridėtos rinkmenos. **Svarbu!** kartu su pranešimu bus suformuotas ir pateiktas sistemos suformuotas koncepcijos dokumentas. Norint teikti koncepciją, spaudžiama **PATEIKTI**.

Projekto kodas	Projekto pavadinimas Pavyzdinė koncepcija	Vykdytojo kodas -	Vykdytojo pavadinimas Vardenis Pavardenis
Projekto etapas Rušiamas	Etapo data ir laikas 2020-04-28 12:37		

Aktyvios paslaugos

Objektas	Objekto būseną	Objekto būsenos data
Nėra duomenų		

[Pranešimai](#)

Pavadinimas	Objektas	Siuntimo/Gavimo data	Būsena
 Pateikta projekto koncepcija	Koncepcija	2020-04-28 18:07	Gautas
 Pranešimas apie pateiktą projekto koncepciją	Koncepcija	2020-04-28 18:07	Išsiųstas

Kontaktiniai asmenys

Vardas ir pavardė	Institucija	Atsakingo asmens vaidmuo	Telefonas	El. paštas
Nėra duomenų				

Koncepcija pateikta sėkmingai! 

Paspaudus **PATEIKTI** į NORIS išsiunčiamas pranešimas su koncepcija ir jos rinkmenomis ir fiksuojamas koncepcijos pateikimo faktas. Ši informacija matoma skiltyje **PRANEŠIMAI**. Pranešimas atidaromas paspaudus ant pranešimo pavadinimo. Skiltyje **RINKMENOS** saugomas išsiųstas pranešimo dokumentas.

KONCEPCIJA

Duomenys

Rinkmenos

Pranešimai

Klaidų sąrašas PDF

1

2

3

4

5

11

12

13

14

KONCEPCIJOS DUOMENYS

Koncepcijos pateikimo data

2020-04-28

Koncepcijos registracijos data

2020-04-28

Koncepcijos kodas

LT11-1-CPVA-K01-001

Institucija

Centrinė projektų valdymo agentūra

Užregistravo

NORIS

Pasirenkama norint generuoti koncepcijos formą PDF arba WORD formatu

FORMUOTI KONCEPCIJĄ

Po koncepcijos pateikimo, projekto dalyje KONCEPCIJA rodomi pateiktos koncepcijos duomenys, NORIS suteiktas koncepcijos kodas, koncepcijos pateikimo ir registravimo datos, koncepciją užregistravusios institucijos pavadinimas. Paspaudus **FORMUOTI KONCEPCIJĄ** suformuojamas pateiktos koncepcijos dokumentas PDF arba WORD formatu



Pranešimai dėl koncepcijos

Po koncepcijos pateikimo komunikacija tarp programos operatoriaus ir pareiškėjo vykdoma per dalies **KONCEPCIJA** lauką **PRANEŠIMAI**. **PRANEŠIMUOSE** pateikiami DMS siųsti ir gauti pranešimai. Iš **PRANEŠIMŲ** DMS naudotojas gali siųsti pranešimus programos operatoriui bei gauti pranešimus iš programos operatoriaus.

KONCEPCIJA

 Duomenys  Rinkmenos  Pranešimai

Gauti/išsiųsti pranešimai

	Pavadinimas	Siuntimo/Gavimo data	Pranešimo rūšis	Išsiųstas/Gautas	Siuntėjas	Objektas	Objekto tikslinimo versija	Numeris	Prisegtų rinkmenų skaičius
	Pateikta projekto koncepcija	2020-04-28 18:07	Įvykis	Gautas	NORIS	Konceptija			
	Pranešimas apie pateiktą projekto koncepciją	2020-04-28 18:07	Pranešimas	Išsiųstas	DMS	Konceptija		DMS000000000032	2
Eilutės per puslapį									25
									1-2 iš 2

KURTI NAUJĄ PRANEŠIMĄ

PRANEŠIMUOSE kaupiami visi su koncepcija susiję pranešimai (DMS naudotojo siųsti ir gauti). Gauto/išsiųsto pranešimo tekstas atidaromas paspaudus ant pranešimo pavadinimo. Iš **PRANEŠIMŲ** DMS naudotojas gali siųsti pranešimą programos operatoriui.

Tokiu atveju pasirenkama

KURTI NAUJĄ PRANEŠIMĄ

PRANEŠIMAS

Pranešimo šablonas

Prašymas atsiimti projekto koncepciją
Pranešimas dėl projekto koncepcijos
DMS000000000033

Pranešimo objektas
Konceptija

Pranešimo objekto tikslinimo versija

Pranešimo objekto tikslinimo būseną

Pranešimo pavadinimas

Pasirenkama iš sąrašo

Išsiųstas/Gautas

Peržiūros data

Peržiūrėjęs asmuo

Siuntėjas

DMS naudotojas

B I U

Pasirenkama atsisakius
siųsti pranešimą

Pasirenkama norint siųsti
pranešimą

ATŠAUKTI

SIŪSTI

PRANEŠIMUOSE pasirinkus **KURTI NAUJĄ PRANEŠIMĄ** atidaroma pranešimo kūrimo forma. Pranešimo formoje pasirenkamas pranešimo šablonas **PRANEŠIMAS DĖL PROJEKTO KONCEPCIJOS**, įrašomas pranešimo tekstas ir esant poreikiui pridedama rinkmena. Norint išsiųsti pranešimą spaudžiama **SIŪSTI**.

Koncepcijos tikslinimas

Koncepcija gali būti tikslinama programos operatoriui paprašius patikslinti paraišką arba DMS naudotojui savo iniciatyva paprašius leidimo tikslinti koncepciją ir programos operatoriui tai leidus

KONCEPCIJOS TIKSLINIMAS PAREIŠKĖJO INICIATYVA

PRANEŠIMUOSE pasirinkus **KURTI NAUJĄ PRANEŠIMĄ** atidaroma pranešimo kūrimo forma. Pranešimo formoje pasirenkamas pranešimo šablonas **PRANEŠIMAS DĖL PROJKETO KONCEPCIJOS**, įrašomas pranešimo tekstas su prašymu leisti tikslinti paraišką. DMS naudotojas pranešimu informuojamas apie sprendimą dėl paraiškos tikslinimo ir atidarytą paraiškos tikslinimą (jei taikoma).

PRANEŠIMUOSE pasirinkus **KURTI NAUJĄ PRANEŠIMĄ** atidaroma pranešimo kūrimo forma. Pranešimo formoje pasirenkamas pranešimo šablonas **PRANEŠIMAS DĖL PROJKETO KONCEPCIJOS**, įrašomas pranešimo tekstas su prašymu leisti tikslinti paraišką. DMS naudotojas pranešimu informuojamas apie sprendimą dėl paraiškos tikslinimo ir atidarytą paraiškos tikslinimą (jei taikoma).

KONCEPCIJOS TIKSLINIMAS GAVUS PROGRAMOS OPERATORIAUS PRAŠYMĄ

Programos operatoriaus prašymas tikslinti koncepciją atvaizduojamas **PROJEKTO** pagrindime lange dalyje **AKTYVIOS PASLAUGOS** bei **PRANEŠIMAI**

← Projektas / Informacija

LT11-1-CPVA-K01-001

PROJEKTAS

Koncepcija

Naudotojai

Pranešimai

Rinkmenos

Projekto kodas
LT11-1-CPVA-K01-001

Projekto pavadinimas
Pavyzdinė koncepcija

Vykdytojo kodas
-

Vykdytojo pavadinimas
Vardenis Pavardenis

Projekto etapas
Ruošiamas

Etapo data ir laikas
2020-04-28 12:37

Aktyvios paslaugos

Informuojama apie atidarytą koncepcijos tikslinimą

Objektas

Objekto būseną

Objekto būsenos data

Koncepcijos tikslinimas

Perduotas tikslinti

2020-04-28

Pranešimai

	Pavadinimas	Objektas	Siuntimo/Gavimo data	Būsena
	Liko 5 d.d. patikslinti projekto koncepciją	Koncepcija	2020-04-28 19:43	Gautas
	Projekto koncepcija perduota tikslinti	Koncepcija	2020-04-28 19:32	Gautas
	Pranešimas apie inicijuotą projekto koncepcijos tikslinimą	Koncepcija	2020-04-28 19:32	Gautas
	Vertinama projekto koncepcija	Koncepcija	2020-04-28 19:30	Gautas
	Pateikta projekto koncepcija	Koncepcija	2020-04-28 18:07	Gautas
	Pranešimas apie pateiktą projekto koncepciją	Koncepcija	2020-04-28 18:07	Išsiųstas

Priminimas apie koncepcijos tikslinimą (nurodomas standartinis dienų skaičius tikslinimui. Programos operatorius savo prašyme gali nurodyti kitą terminą tikslinimui)

Pranešimas su prašymu patikslinti koncepciją

Kontaktiniai asmenys

KONCEPCIJOS TIKSLINIMAS GAVUS PROGRAMOS OPERATORIAUS PRAŠYMĄ

Programos operatoriaus pranešimą, su prie jo pridėtomis rinkmenomis, galima peržiūrėti paspaudus ant pranešimo pavadinimo

← Projektas / Pranešimai / Pranešimas

LT11-1-CPVA-K01-001

PRANEŠIMAS

Pranešimo numeris
NORIS0000000016

Išsiųstas/Gautas
Gautas

Pranešimo objektas
Paraiška

Peržiūros data
2020-03-22 12:18

Pranešimo objekto tikslinimo versija
Paraiškos tikslinimas V1

Peržiūrėjęs asmuo
DMS naudotojo Vardas Pavardė

Fiksuojamas DMS naudotojas atidaręs pranešimą

Pranešimo objekto tikslinimo būseną
Perduotas tikslinti

Siuntėjas
NORIS

Pranešimo pavadinimas
Pranešimas apie inicijuotą paraiškos tikslinimą

Pranešimas

Sveiki,

Informuojame, kad NORIS inicijuotas paraiškos tikslinimas (žr. pridedamą (-us) dokumentą (-us)).

Norint atsisiųsti prie pranešimo pridėtas rinkmenas, spaudžiama rodyklė

Įkėlimo data	Rinkmenos objektas	Rinkmenos tipas	Pavadinimas	Rinkmena	Dydis	Įkėlė	Aprašymas
2020-03-22 12:03:17	Paraiška	Pranešimo dokumentas	Prašymas patikslinti projekto paraišką	Prašymas patikslinti projekto paraišką.docx	12 kb	NORIS	↓

Eilutės per puslapį

25

1-1 iš 1



KONCEPCIJOS TIKSLINIMAS GAVUS PROGRAMOS OPERATORIAUS PRAŠYMĄ

Programos operatoriui atidarius koncepcijos tikslinimą projekto koncepcijos duomenyse atsiranda dalis **KONCEPCIJOS TIKSLINIMAS**, kurioje atvaizduojama koncepcijos informacija ir turi būti atliekamas koncepcijos tikslinimas

[←](#) [Projektas](#) / [Koncepcija](#) / [Duomenys](#)LT11-1-CPVA-K01-001

Pasirenkama KONCEPCIJOS TIKSLINIMAS norit pradėti koncepcijos tikslinimą

KONCEPCIJA

Duomenys

Rinkmenos

Koncepcijos tikslinimas

Pranešimai

Klaidų sąrašas PDF

1

2

3

4

5

11

12

13

14

KONCEPCIJOS DUOMENYS

Koncepcijos pateikimo data

2020-04-28

Koncepcijos registracijos data

2020-04-28

Koncepcijos kodas

LT11-1-CPVA-K01-001

Institucija

Centrinė projektų valdymo agentūra

Užregistravo

NORIS

38

Iceland
Liechtenstein
Norway grants

Norway
grants

CPVA

PARAIŠKOS TIKSLINIMAS GAVUS PROGRAMOS OPERATORIAUS PRAŠYMĄ

Atidarius KONCEPCIJOS TIKSLINIMAS matomos analogiškos koncepcijai dalys **TEIKIAMO DUOMENYS**, **TEIKIAMOS RINKMENOS** ir **PATEIKTI KONCEPCIJOS TIKSLINIMĄ**. Atliekami analogiški koncepcijos teikimui veiksmai (duomenų redagavimas, rinkmenų pridėjimas, koncepcijos tikslinimo pateikimas)

[← Projektas](#) / [Konceptija](#) / [Konceptijos tikslinimas](#) / Duomenys LT11-1-CPVA-K01-001

KONCEPCIJOS TIKSLINIMAS

Teikiami duomenys

Teikiamos rinkmenos

Pateikti koncepcijos tikslinimą

Klaidų sąrašas PDF

1

2

3

4

5

11

12

13

14

KONCEPCIJOS DUOMENYS

conception_adjustment date submitted

2020-04-28

Koncepcijos registracijos data

2020-04-28

Koncepcijos kodas

LT11-1-CPVA-K01-001

Institucija

Centrinė projektų valdymo agentūra

Užregistravo

NORIS

REDAGUOTI

BAIGTI DUOMENŲ ĮVEDIMĄ

Jei yra poreikis redaguoti koncepcijos duomenis renkamasi **REDAGUOTI** ir atidaroma redagavimo forma, kurioje atliekami koncepcijos duomenų tikslinimai

Baigus redaguoti koncepcijos duomenis arba, jei koncepcijos duomenų redaguoti nėra poreikio, renkamasi **BAIGTI DUOMENŲ ĮVEDIMĄ**

KONCEPCIJOS TIKSLINIMAS GAVUS PROGRAMOS OPERATORIAUS PRAŠYMĄ

Dalyje **PATEIKTI PARAIŠKOS TIKSLINIMĄ** rodomas kartu su paraiškos tikslinimu siunčiamas pranešimas bei pridėtos rinkmenos. **Svarbu!** kartu su pranešimu bus suformuotas ir pateiktas sistemos suformuotas paraiškos tikslinimo dokumentas. Norint teikti tikslinimą, spaudžiama **PATEIKTI**.

← Projektas / Koncepcija / Koncepcijos tikslinimas / Pranešimas LT11-1-CPVA-K01-001

KONCEPCIJOS TIKSLINIMAS

Teikiami duomenys

Teikiamos rinkmenos

Pateikti koncepcijos tikslinimą

Pateikti koncepcijos tikslinimą

Pranešimo numeris

DMS000000000033

Pranešimo objektas

Koncepcijos tikslinimas

Pranešimo objekto tikslinimo versija

Koncepcijos tikslinimas V1

Pranešimo objekto tikslinimo būseną

Perduotas tikslinti

Pranešimo pavadinimas

Pranešimas apie pateiktą projekto koncepcijos tikslinimą

Peržiūros data

Peržiūrėjęs asmuo

Išsiųstas/Gautas

Siuntėjas

DMS naudotojas

Pranešimas:

Sveiki,

Teikiame parengtą projekto koncepcijos tikslinimą (žr. pridedamą (-us) dokumentą (-us)).

Automatiškai suformuojamas pranešimas. Esant poreikiui pridėti papildomus paaiškinimus ar patikslinimus rinkmenos turi būti pridedamos dalyje TEIKIAMOS RINKMENOS

Keičiami duomenys

Fiksuojami pokyčiai koncepcijos duomenyse (jei tokių buvo)

Lapas	Laukas	Buvusi reikšmė	Nauja reikšmė
Nėra duomenų			

Įkėlimo data	Rinkmenos objektas	Rinkmenos tipas	Pavadinimas	Rinkmena	Dydis	Įkėlė
--------------	--------------------	-----------------	-------------	----------	-------	-------

Paspaudus **PATEIKTI** koncepcijos tikslinimas iš siunčiamas programos operatoriui, naujų redagavimų atlikti negalima

PATEIKTI

40

Iceland
Liechtenstein
Norway grants

Norway
grants

CPVA

Koncepcijos atsiėmimas

DMS naudotojas turi teisę atsiimti pateiktą koncepciją pateikdamas prašymą atsiimti koncepciją

PRANEŠIMAS

Pranešimo šablonas

Prašymas atsiimti projekto koncepciją
Pranešimas dėl projekto koncepcijos
DMS0000000000033

Pranešimo objektas
Konceptija

Pranešimo objekto tikslinimo versija

Pranešimo objekto tikslinimo būseną

Pranešimo pavadinimas

Iš




Pasirenkama iš sąrašo

Peržiūros data

Peržiūrėjęs asmuo

Siuntėjas

DMS naudotojas

B **I** **U**   

Pasirenkama atsisakius
siųsti pranešimą

Pasirenkama norint siųsti
pranešimą

ATŠAUKTI

SIŪSTI

PRANEŠIMUOSE pasirinkus **KURTI NAUJĄ PRANEŠIMĄ** atidaroma pranešimo kūrimo forma. Pranešimo formoje pasirenkamas pranešimo šablonas **PRAŠYMAS ATSIIMTI PROJEKTO KONCEPCIJĄ**, įrašomas pranešimo tekstas ir pridedamas pareiškėjo vadovo pasirašytas raštas dėl koncepcijos atsiėmimo. Programos operatoriui įvertinus pateiktą prašymą, DMS naudotojas pranešimu informuojamas apie koncepcijos atsiėmimo patvirtinimą.

Naudinga

Dokumentacija

Aktuali DMS naudojimo informacija skelbiama puslapyje
http://www.eeagrants.lt/Aktualu_NORIS_naudotojams

Jei DMS neveikia

Neveikiant DMS funkcionalumams visa aktuali informacija
skelbiama http://www.eeagrants.lt/Aktualu_NORIS_naudotojams

Pagalba

Kilus klausimams ar problemoms dėl DMS veikimo, prašome
susisiekti su už kvietimą atsakingu asmeniu arba elektroniniu paštu
noris.prieziura@cpva.lt

